


# 로얄비데 사용방법-RB500 Series



## 기본 사용방법






다음 순서대로 버튼을 눌러줍니다.

세정  또는 비데  → 건조  → 정지 

\* 건조는 생략하실 수 있습니다.



## 각 버튼의 기능

-  정지: 기능을 정지할때 사용
-  세정: 항문을 세정할 때 사용
-  비데: 여성전용의 세정기능
-  건조: 세정/비데 사용후 건조(온풍) 사용
-  탈취: 변기내의 냄새를 없애줍니다.(RB510, 511)

무브: 세정범위를 넓게 씻고자 할때 사용

마사지: 세정(비데)시 누르면 물살이 강,약으로 분사

  노즐조절: 노즐의 위치를 앞, 뒤로 조정

  수압조절: 수압(물살의 세기)을 강, 약으로 조절

온수/온풍/시트: 온수, 건조바람, 시트의 온도를 조절

고, 중, 저 순으로 조절 (온도 설정후 2~30초 후에 사용해야 선택온도의 온수가 나옴)